



快来尝试点单吧

扫码点餐使用指南，本店可使用  

无需下载繁杂的程序
也不会有注册步骤

1 扫码二维码

读取二维码

用手机扫描商家所提供的二维码、
进入到点餐界面



2 选择商品


将商品添加到餐车中

[-] 删除 [+] 添加

点击商品，设定您需要的数量后，将
商品添加到餐车中
如果您选择的商品有各种选项的话，
选项会显示在下面



在您确认过餐车后下单

点击「检视餐车」或者「」后
您便可以再次确认您的下单状况。点
击「支付然后送出」按钮后，您将会
看到支付页面

3 完成支付后下单

完成支付后下单

选择您喜欢的支付方式、
点击「完成支付后下单」选项，
这样就完成了付款，并且店铺也会
收到您的订单

