



# 快来尝试点单吧

扫码点餐使用指南，本店可使用  

无需下载繁杂的程序  
也不会有注册步骤

## 1 扫码二维码

### 读取二维码

用手机扫描商家所提供的二维码、  
进入到点餐界面



## 2 选择商品


### 将商品添加到餐车中

[-] 删除 [+] 添加

点击商品，设定您需要的数量后，将  
商品添加到餐车中  
如果您选择的商品有各种选项的话，  
选项会显示在下面



### 在您确认过餐车后下单

点击「检视餐车」或者「」后  
您便可以再次确认您的下单状况。点  
击「下单」按钮后，就完成了点餐

## 3 完成支付

### 完成支付

完成用餐后，点击菜单下方的「已点菜  
品」就会进入结账页面



在结账页面，选择您喜欢的支付方式、  
点击「完成支付后下单」选项、  
就可以完成付款了