

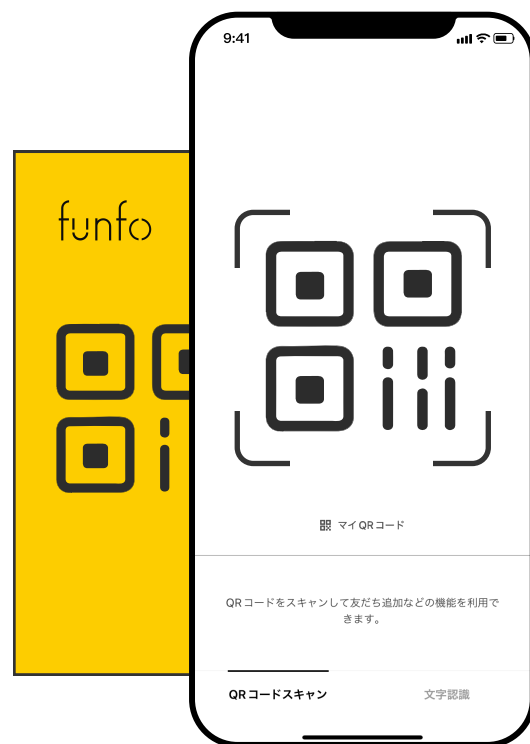
放題メニューの注文方法

モバイルオーダー使用ガイド

専用アプリのダウンロードや
面倒な登録は必要ございません

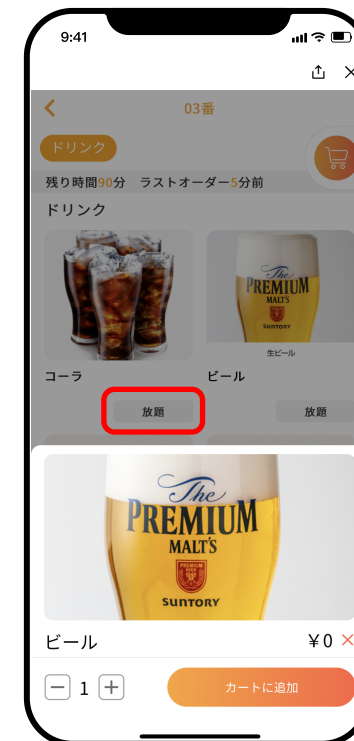
1 スマホでスキャン

QRコードを読み取る
カメラでQRコードをスキャンし、
メニューにアクセスします



2 放題メニューを注文


放題メニューに入る
メインメニューにて放題メニュー
の入口が表示され、タップすれば、
追加注文することができます



商品をカートに追加する

[-] 削減 [+] 追加

「放題」タグがある商品を
タップすれば、注文のボタン
と商品詳細が表示されます

カートを確認する
「カートを確認」あるいは「」
をタップすれば、カート内容を確認
できます



注文を送信する

「送信する」ボタンをタップ
すれば、商品が送信されます