

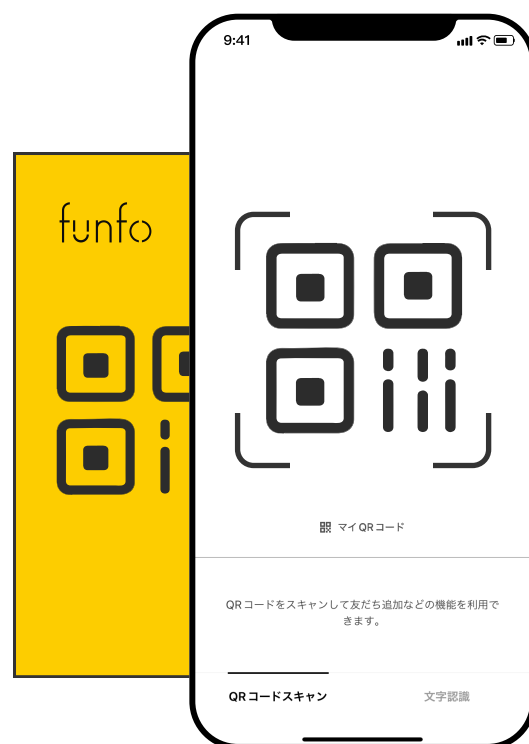
放題メニューの注文方法

モバイルオーダー使用ガイド

専用アプリのダウンロードや
面倒な登録は必要ございません

1 スマホでスキャン

QRコードを読み取る
カメラまたはLINEでQRコードをス
キャンし、メニューに入ります



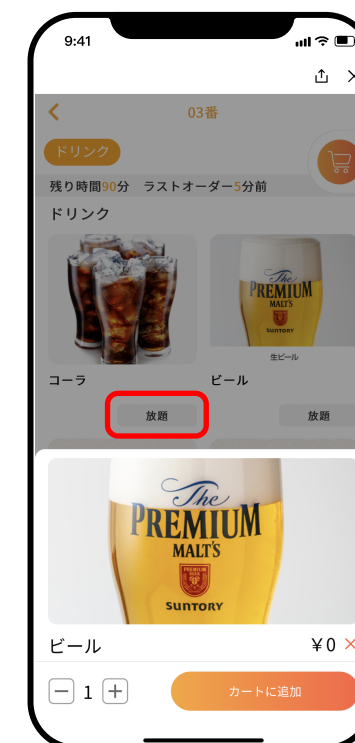
※友だち登録は必須ではございません



認証を許可する
「許可する」ボタンを
タップすれば、注文画面
が表示されます

2 放題メニューを注文

放題メニューに入る
メインメニューにて放題メニュー
の入口が表示され、タップすれば、
追加注文することができます




商品をカートに追加する

− 削減 + 追加

「放題」タグがある商品を
タップすれば、注文のボタン
と商品詳細が表示されます

カートを確認する

「カートを確認」あるいは「」
をタップすれば、カート内容を確認
できます



注文を送信する

「送信する」ボタンをタップ
すれば、商品が送信されます